

วิธีการใช้งาน E-Service(OSS) ของหน่วยงาน

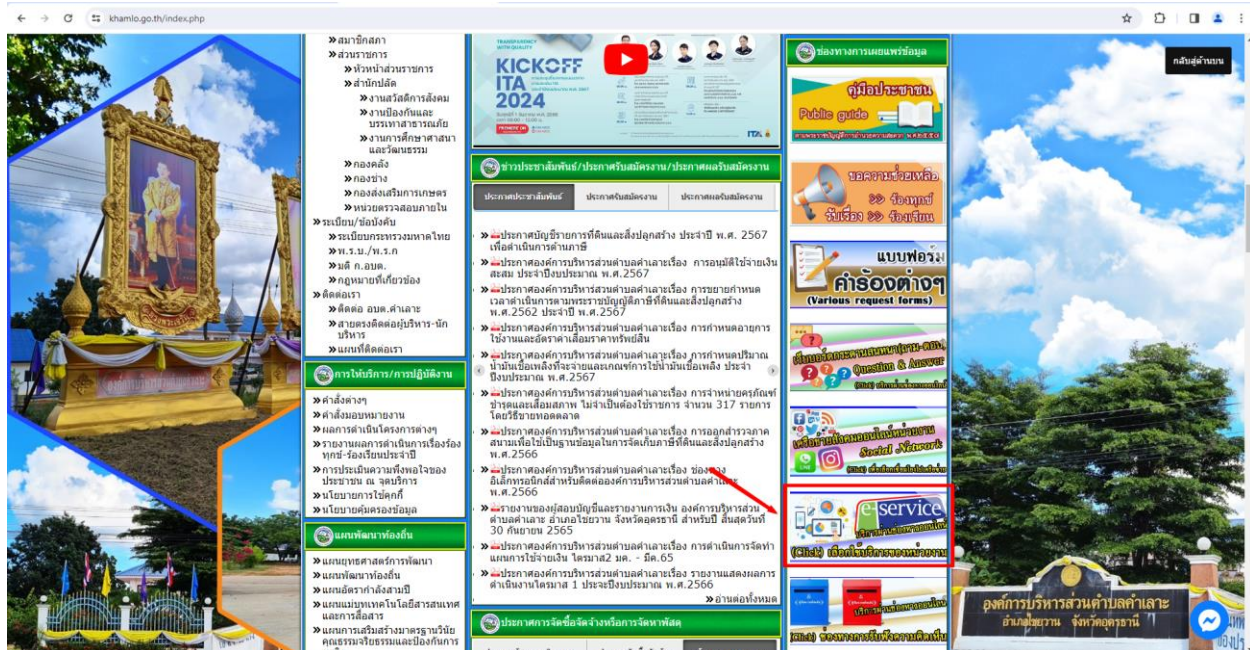
1.เข้าสู่หน้าเว็บไซต์หน่วยงาน <https://www.khamlo.go.th/>



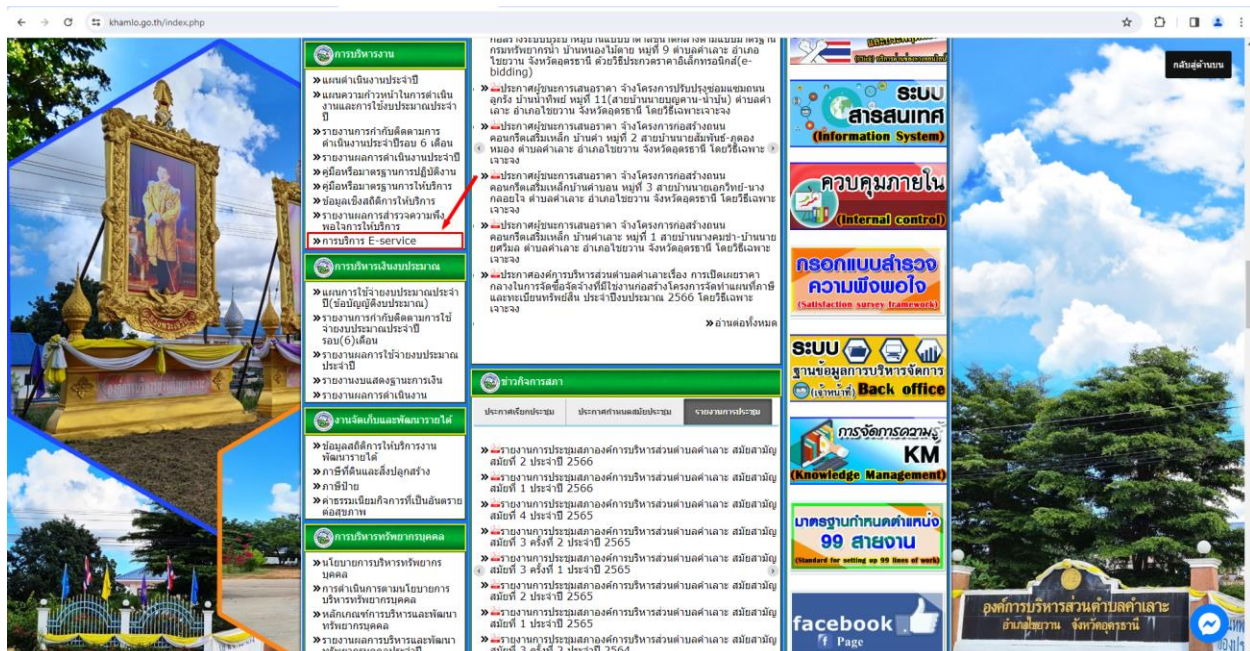
2.เลื่อนลงด้านล่างเว็บไซต์ หรือคลิกที่ URL :

<https://www.khamlo.go.th/index.php/e-service>

2.1 คลิกที่ banner “e-service” บริการผ่านช่องทางออนไลน์...เพื่อเข้าสู่การใช้งานระบบ

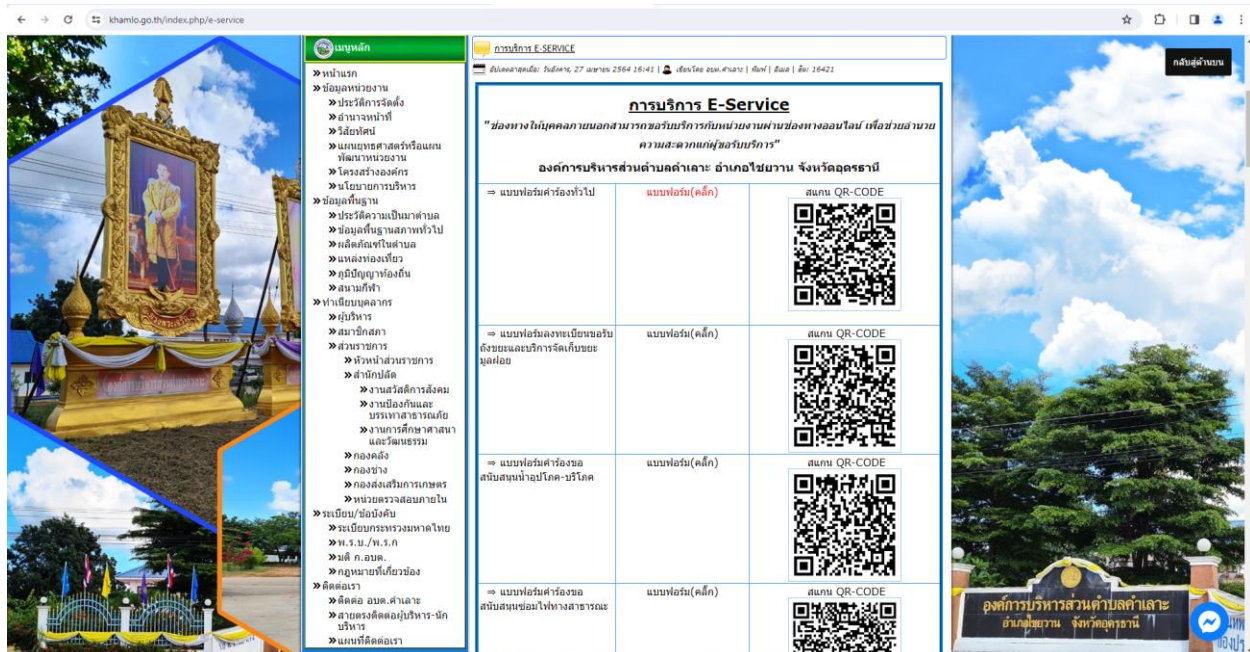


2.2 หรือคลิกที่หัวข้อ “การบริการ E-Service” เพื่อเข้าสู่การใช้งานระบบ



3.เลือกใช้บริการ E-service ของหน่วยงานในงานบริการต่างๆ

คำอธิบาย : โดยคลิกที่ “แบบฟอร์ม(คลิก)” หรือสแกนที่ QR-Code เพื่อกดแบบฟอร์ม



4.กรอกแบบฟอร์มในการใช้บริการ

คำอธิบาย : เมื่อติดตั้งหรือกรอกแบบฟอร์มเสร็จแล้ว กด “ส่ง” เพื่อส่งข้อมูลขอใช้บริการนั้นๆ

The screenshot shows the registration form for the garbage bin and solid waste collection service. The form is titled "แบบลงทะเบียนขอรับถังขยะและบริการจัดเก็บขยะมูลฝอย" (Registration form for receiving trash bins and waste collection services). It includes a QR code and a section for entering personal information.

แบบลงทะเบียนขอรับถังขยะและบริการจัดเก็บขยะมูลฝอย

คำอธิบาย : ท่านสามารถแจ้งความความต้องการเพื่อขอรับถังขยะและบริการจัดเก็บขยะมูลฝอย

ลงทะเบียนที่ Google เพื่อเป็นการเก็บใบ ดูข้อมูลเพิ่มเติม

* กรุณาเป็นลำดับที่จำเป็น

1. ข้อมูลที่มีความประสงค์ต้องการถังขยะและบริการจัดเก็บขยะมูลฝอย

กรุณากรอกข้อมูลลงในฟอร์ม

1.1 เพศ

☐ ชาย

☐ หญิง

☐ อื่นๆ

The screenshot shows the continuation of the registration form. It includes sections for entering contact information, a list of services, and a section for entering the address.

1.3 ที่อยู่บ้านเลขที่

คำอธิบายของข้อมูล

1.4 วัตถุประสงค์

☐ ขอรับถังขยะ

☐ ขอรับบริการจัดเก็บขยะมูลฝอย

☐ อื่นๆ

1.5 เลือกประเภทของสถานที่ขอรับถังขยะและบริการจัดเก็บขยะมูลฝอย

☐ บ้านพักอาศัย

☐ ร้านค้า/ร้านอาหาร

☐ บ้านเช่า/อาคารให้เช่า

☐ โรงงาน

☐ สถานที่ประกอบการธุรกิจ

☐ อื่นๆ

เบอร์โทรศัพท์ติดต่อกลับ *

คำอธิบายของข้อมูล

ส่ง

ล้างแบบฟอร์ม